



Lycée classique de Diekirch

Elterenowend 7e

SEPTEMBRE 2023



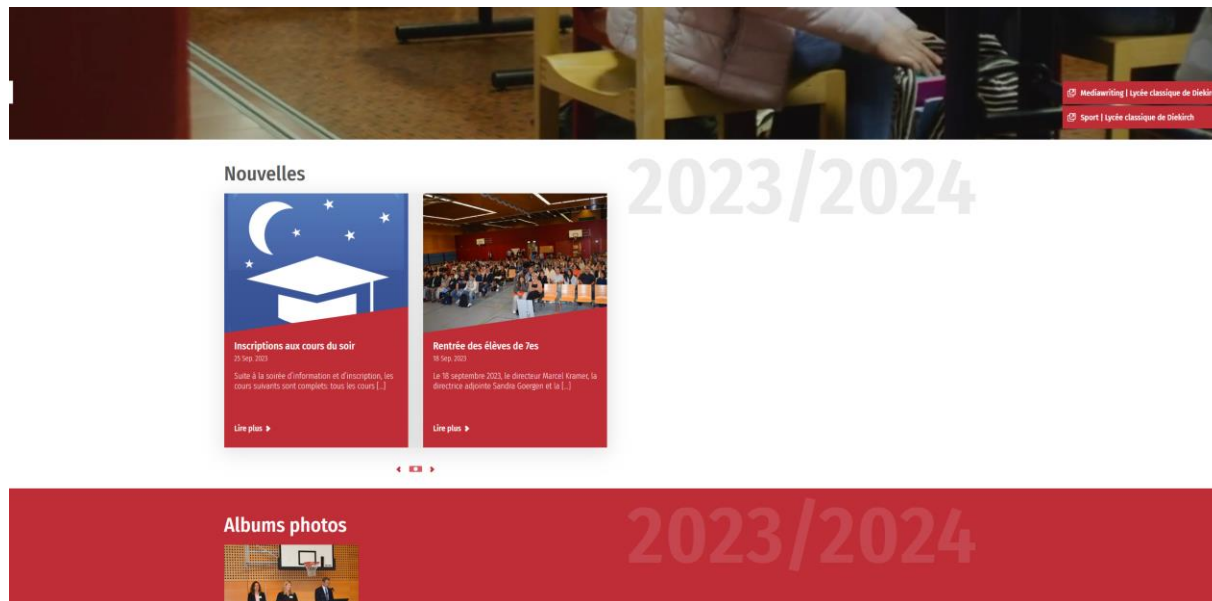
Lycée classique de Diekirch

Bienvenue au LCD!

Où trouver des informations ?

www.lcd.lu

Dossier "Wëllkomm" (a été remis aux élèves)



LCD Vademecum fir d'Schüler vun de Septiëmen 2023/24

Qui s'occupe de vos enfants?

- La direction
- Le(s) régent(s)
- Le secrétariat
- La loge
- Le Service d'Orientation (SeO)
- Le Service psycho-social et d'accomp. scolaires (SePAS)

Subside?

→ fiches jaunes

→ avant le 31/10



Contactez-nous en cas de besoin!

Les numéros de téléphone et personnes de contact peuvent être trouvés dans le dossier Wëllkomm ou sur notre site internet

Que faire en cas de malaise ou absence?

- malaise à l'école:
 - avertir le/la professeur/e
 - se rendre au secrétariat
 - les parents sont contactés et doivent venir chercher l'enfant
- en cas de maladie
 - prévenir l'école immédiatement le matin par téléphone, email ou SchoolFox
 - excuser par écrit l'absence en invoquant le motif
 - certificat médical pour toute absence s'étendant sur plus de trois jours de classe
 - Excuse à faire parvenir au plus tard le 4^e jour après le début de l'absence

Les vacances scolaires....

Il n'est pas permis de partir avant ou de revenir après les dates officielles des vacances scolaires.



Un prof est absent – que se passe-t-il?

- échange de leçons
- remplacement
- classe libérée les 2 leçons de l'après-midi → les parents sont informés via SchoolFox:
 - Ils donnent l'accord pour que l'élève rentre
 - Ils nous informent que l'enfant reste à l'école sous surveillance

Mesures d'accompagnement

- Equipe TIIMZ
 - Accueil premiers jours
 - + accompagnement tout au long de l'année
- Aide aux devoirs à domicile
 - du lundi au jeudi
 - de 14h40 à 16h10
 - présence d'un éducateur
- Bibliothèque
 - ouverte chaque midi
 - emprunt de livres & activités



Mesures d'accompagnement

- Appui en ALL, FR et MATH par le titulaire de la classe
 - 1 leçon par semaine à partir du 25 septembre
- Appui supplémentaire
 - profs du LCD → cf. www.lcd.lu
 - appui individuel et payant → liste disponible au SeO



Le complément au bulletin

nom: «Nom» «Prénom»

matricule: «Matricule»

classe: «Klasse»

		Insuffisant	Satisfaisant	Bien	Très Bien
Attitude face au travail					
a	Participe activement aux leçons				
b	Est attentif(ve) et concentré(e)				
c	Apporte le matériel nécessaire				
d	Fait les travaux à domicile				
Comportement social					
e	Respecte les règles de la communauté scolaire				
f	Fait preuve de politesse et de bonnes manières				
g	Respecte le matériel				
h	Est ponctuel(le)				

A photograph of several students walking down a modern staircase with glass railings. In the foreground, a boy in a black t-shirt with 'FIGE' on it is walking towards the camera. Behind him, other students are visible, including a girl in a green shirt and a boy in a patterned t-shirt. The scene is brightly lit, suggesting a school environment.

français +

- en classe de 7C uniquement
- 2h supplémentaires de français intégrées dans l'horaire (au lieu d'une leçon de VIESO et d'une leçon d'EDUPH)
- inscription au français+:
 - lors de l'inscription au lycée
 - en cours des semaines à venir par demande adressée à direction@lcd.lu
 - au plus tard pour les vacances de la Toussaint

La promotion en classe de 7e

- il est important de travailler de manière régulière
- il faut faire les devoirs à domicile
- il faut se préparer à temps pour les devoirs en classe!



- il est important que les parents soutiennent et aident leur enfant!
- consultez régulièrement le livre de classe électronique

Critères de promotion – 7C

Nombre de branches à notes annuelles insuffisantes	Moyenne annuelle pondérée	Promotion
	>44	Admis
0		Admis
1 2 3	<div> <div>38 ... 44</div> <div>36 ... 37</div> </div>	<div> <div>2 notes insuffisantes >19 peuvent être compensées (*)</div> <div>1 note insuffisante >19 peut être compensée</div> </div>
		Admis / Ajourné
>3		Refusé

(*) l'élève ne peut pas compenser simultanément deux notes insuffisantes dans les branches suivantes :

mathématiques, allemand, français, anglais, latin

Critères de promotion – 7G

Cours de base / Cours avancés en allemand, français et mathématiques

NOTE FINALE EN 7G		COURS EN 6G	
niveau d'excellence	50 - 60	}	→ cours avancé
niveau fort	40 - 49		
	36 - 39		→ sur décision du conseil de classe
niveau suffisant	30 - 35	}	→ cours de base
	26 - 29		
niveau insuffisant	20 - 25		
niveau gravement insuffisant	0 - 19		

Quelques mots sur la discipline...

- code de vie (sur le site lcd.lu, dans les salles de classe...)
- GSM à l'école - chillbox
- punitions, retenues...



Activités parascolaires



		Méindig	Dënsdig	Mëttwoch	Donneschdig	Freidig
Pyramide	11:50 - 12:50	Multisport  (Armstrong V.)	Schwammen  (Armstrong V.)	Badminton  (Thoss A.)	Basketball  (Frédéric K.)	Fitness  (Schmal S.)
		Dëschttennis  (Thoss A.)	Fussball  (Thoss A.)	Volleyball  (Glesener D.)	Fussball  (Kerger J-F)	
			Fitness  (Kerger J-F)			
	14:35 - 15:25				Schwammen  (Jachec D.)	Klammern  (Schmal S. & Jachec D.)
Aalt Gebai	11:50 - 12:50	Basketball  (Kerger J-F)	Fussball  (Ernzen J.)	Badminton  (Jachec D.)	Volleyball  (Reiles F.)	
	14:35 - 15:25	<i>Profs us. Primaner</i>				

i-COMBO: Musek mam i-PAD

Mëttwochs 14:40-15:35

Museksall NB

1. RDV 20.9.23

paul.kayser@education.lu

LCD-CHORALE

Donneschdes 14:40-15:35

Festsall AB

1. Prouf 21.9.23

christophe.nanquette@education.lu

LCD-ORCHESTER

Freides 14:40-15:35

Festsall AB

1. Prouf 22.9.23

isabelle.herold@education.lu





SCHACH

Horaire fir 2023-24:

AB: Dënschdes 11:55 – 12:45 op der Passerelle 1

NB: Méindes 11:55 – 12:45 am Sall NB102

Kontakt an Informatiounen: marc.lavina@education.lu

- Théâtre allemand, français et luxembourgeois
 - Projet théâtral avec *l'Athénée Royal Simone Veil de Beaumont*
 - Pour les classes de 7^e: à partir de janvier
 - Personnes de contact Florence Marxen, Martine Schroeder, Françoise Flesch et Hanna Durczewska

- Cours de chinois
 - mercredis, 14h45-16h15 à l'Ancien Bâtiment
 - jeudis, 14h45-16h15 au Nouveau Bâtiment




Projets dans le cadre de l'atelier MakerSpace


Imprimante 3D




Électronique



Robotique



Physique



Programmation



Mercredi :
14h40 - 16h25

Jeudi :
14h40 - 16h25



Lycée classique de Diekirch

Initiative *bee creative* :

- permettre aux jeunes de **savoir créer** à l'aide des outils techniques et des nouveaux médias
- promouvoir auprès des jeunes la **créativité et les talents** dans le contexte des nouvelles technologies de l'information et de la communication

Atelier *MakerSpace* dans le cadre de l'initiative *bee creative* :

- espace destiné aux élèves
- créativité sans limite
- travail autonome
- projets à réaliser seul ou en groupe
- activité périscolaire

Enseignants

Thomas SCHEER
Marco GOFFINET
Joël FRANÇOIS

Plages horaires

Mercredi : 14h40 - 16h25
Jeudi : 14h40 - 16h25



Salle NB204

LYCÉE CLASSIQUE DE
DIEKIRCH

Nouveau Bâtiment
rue Joseph Merten
L-9257 DIEKIRCH

Tél: 80 80 11 - 210
secretariat.nb@lcd.lu



Lycée Classique de Diekirch

MakerSpace



Le livre de classe électronique


- outil pour les élèves, les parents et les enseignants!
- absences, devoirs à domicile, devoirs en classe, inscriptions
- élèves: peuvent se connecter avec leur IAM
- parents: accès séparé avec nom d'utilisateur et mot de passe, sera envoyé très prochainement

Le saviez-vous?

À l'aide de leur accès iam, tous les élèves peuvent télécharger la version complète du logiciel Office365!



Les classes iPad au LCD





Petit historique:

- depuis 2014/2015: classes iPad au LCD
- 2023/2024:
 - toutes les classes de 7C, 7G, 6C, 6G, 5C, 5G, 4C
 - 3CEF, 3CP, 2CE, 1CEF





Les iPad one2one des élèves

Matériel loué par les parents:

Contrat de
location

50 € / année

iPad

WIFI, 64 GB

Housse – clavier

Apple Pen

Conseils donnés aux parents:

- assurance privée
- iPad doit être chargé tous les matins (90%)
- prendre soin du matériel: le remplacement et/ou la réparation est aux frais des parents si le matériel est abîmé.
- le rachat du matériel est possible après 5 ans



1. Gestion des iPad avec l'aide de MDM* JAMF (Zuludesk)

MDM=mobile device management

6
CORE
APPS



Home screen



Ligue ID

élève ID

*Logo et couleur de la ligue:
or - argent - bronze ou noir (stop)*

*Nom et adresse électronique de
l'élève*

Homescreen



„CORE“ Apps

→ Les applications utilisées en classe sont automatiquement téléchargées sur les iPad.
Il est impossible de les supprimer.

3e screen



„**PLUS**“ Apps

autres applications classées selon les branches
exemples: FRANC, EDUAR, MATHE, SCNAT, SCSOC,
CHIMIE, EDUPH, etc.

JAMF Parent



***Possibilité de contrôler l'iPad
en dehors des heures de
cours***

***> Explications sur le
fonctionnement
de JAMF Parent
transmises par courriel***

Help @ LCD

En cas de problème avec ...

- le téléchargement d'une application
- le fonctionnement de l'iPad ou d'un accessoire

> L'élève est redirigé vers le CGIE pour faire une demande de support

one2one@lcd.lu

via mail
ou pendant les permanences au
Nouveau Bâtiment

Remise des iPad

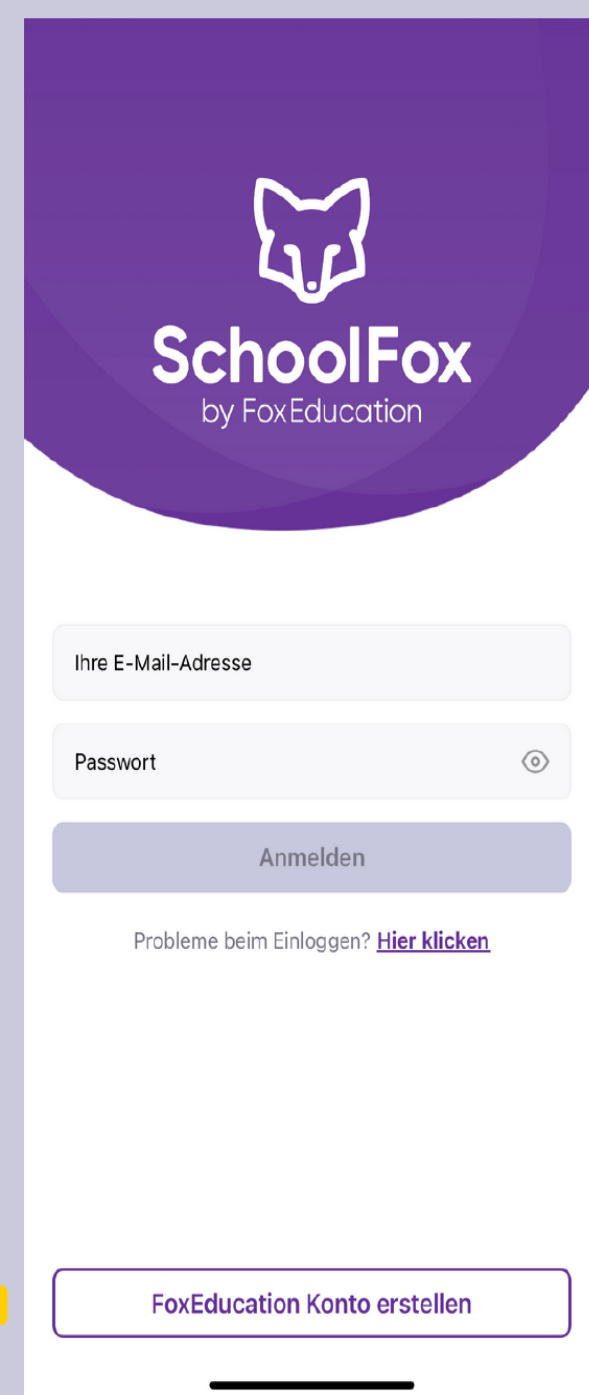
- après la signature de tous les contrats
- iPad remis aux élèves en classe
- configuration des iPad ensemble avec les élèves

Attention:

- **les élèves doivent connaître leur IAM (+ mot de passe) le jour de la remise!!!**

Outil de communication SchoolFox

- outil de communication entre l'école et les parents:
 - informations sur les absences des enseignants
 - informations / autorisations lors de sorties éducatives...
- application à installer par les parents
- guide d'installation et code d'accès distribué par le/la régent(e) au cours de cette soirée
- guide d'utilisateur disponible sur notre site www.lcd.lu et via le lien fourni avec le code d'accès



The image shows a mobile app login screen for SchoolFox. At the top, there is a purple header with the SchoolFox logo (a white fox head) and the text 'SchoolFox by FoxEducation'. Below the header, there are two input fields: 'Ihre E-Mail-Adresse' and 'Passwort'. The password field has an eye icon to toggle visibility. Below these fields is a purple button labeled 'Anmelden'. Underneath the button, there is a link: 'Probleme beim Einloggen? [Hier klicken](#)'. At the bottom, there is a purple button labeled 'FoxEducation Konto erstellen'.

SchoolFox
by FoxEducation

Ihre E-Mail-Adresse


Passwort

Anmelden

Probleme beim Einloggen? [Hier klicken](#)

FoxEducation Konto erstellen

Konto erstellen



Bitte geben Sie den Code ein, den Sie von der Administration Ihrer Klasse oder Schule erhalten haben.


Code

?

Weiter

Ich habe keinen Code

Konto erstellen




SchoolFox verarbeitet Ihre Daten im Rahmen eines Vertrages zur Auftragsverarbeitung gem. Art. 28 EU-Datenschutzgrundverordnung (DSGVO). Verantwortlicher im Sinne von Art. 4 (7) DSGVO ist der Träger der nebenstehend genannten Organisation.


Fox-School
Lichtensteinstraße 25
1090 Wien
Österreich

Für Fragen zu Nutzung und Datenschutz wenden Sie sich bitte an eine*n VertreterIn dieser Organisation

☒ Ich habe diese Informationen gelesen

Weiter







Code hinzufügen


Fox-School


News

Stundenplan


 Bernd Baum
3A

 Profil

 Hilfe

 Feedback geben

Konto erstellen



Dieser Code verbindet Sie zu:
Bernd Baum

Was ist Ihre Beziehung zu Bernd?

Bitte wählen...

Mutter

▼

Bitte bestätigen Sie, dass Sie Bernds Erziehungsberechtigte/r sind:

Bitte wählen...

Ich bin erziehungsberechtigt

▼

Weiter

Lors de l'installation de l'application vous pouvez choisir vous-même la langue de communication!

